

技術ノート KGTN 2019092701

現 象

[GGH6.X] GG 上で動作するアプリケーションで外字が表示されない。

説 明

GG の設定ファイル `C:\ProgramData\GraphOn\GO-Global\HostProperties.xml` 中のプロパティ `RemoteFonts` の値を 2 から 1 へ変更してください。

```
<property id="RemoteFonts" group="Miscellaneous" type="UINT32">  
  <value>1</value>  
</property>
```

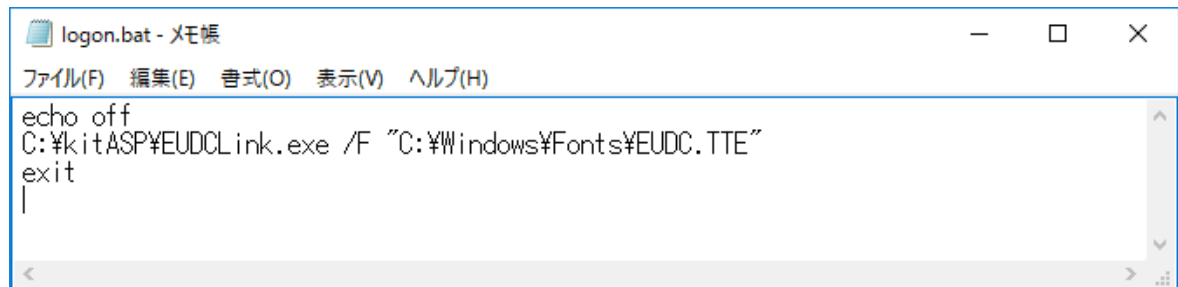
設定ファイルの編集に当たっては、サービス `GO-Global Application Publishing Service (GGAPS)` を停止した状態で行ってください。

過去の説明

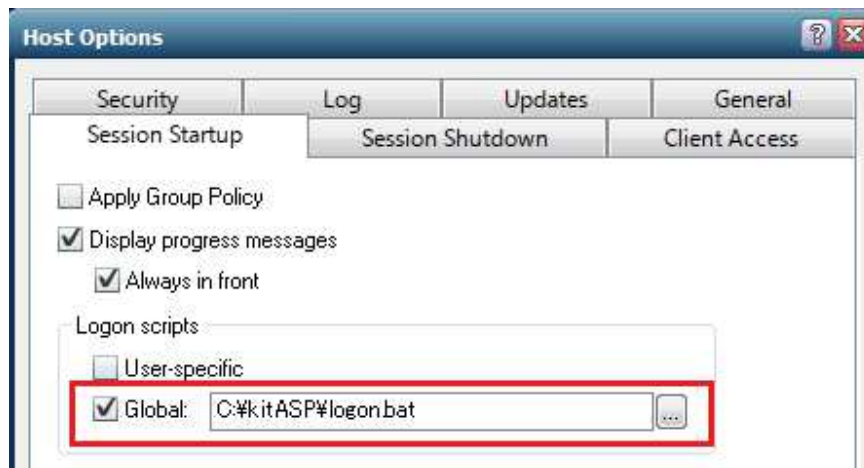
バージョン 6 での外字対応が遅れているようで、残念ながら現在のビルドでは外字が表示されません。現在 GraphOn 社に状況を確認中です。

対症療法として、外字リンカー EUDCLink.exe をログオンスクリプトで起動することで外字を表示することが出来ます。なお、この外字リンカーは 株式会社 武蔵システム(<https://opentype.jp/>) の製品です（注：左記の文言があれば再配布が許可されます）。

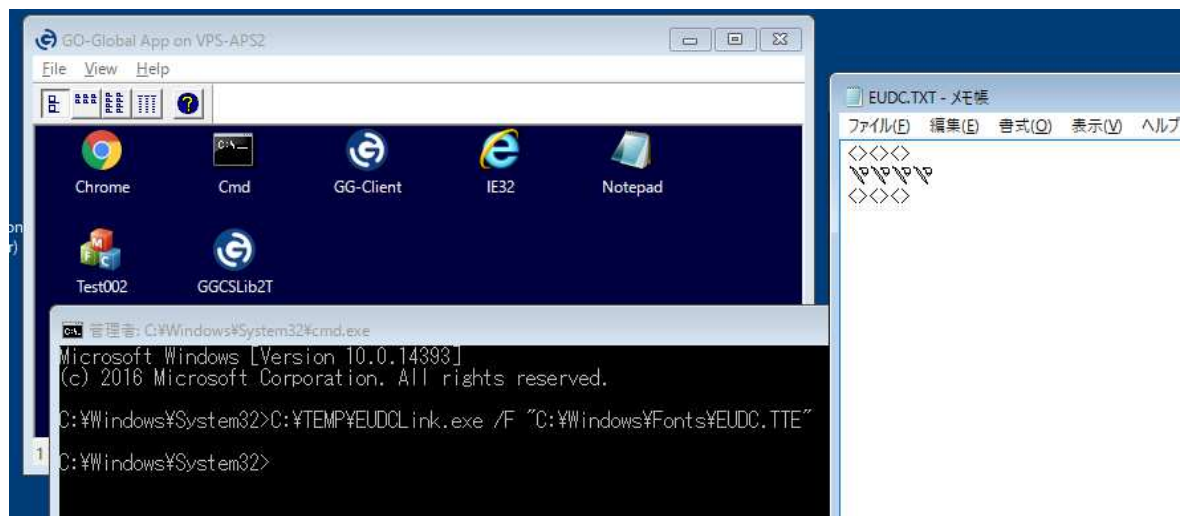
1. サイト <https://opentype.jp/eudclinker.htm> をブラウザで開きます。
2. 画面中ほどの「ダウンロード」をクリックします。
3. ダウンロードされたファイル eudc250.zip を解凍します。
4. フォルダー C:\%kitASP を作成します。
5. フォルダー C:\%kitASP に 3 で解凍したフォルダー中の EUDCLink.exe をコピーします。
6. グローバル・ログオンスクリプトで EUDCLink.exe を実行します。



グローバル・ログオンスクリプトの例



グローバル・ログオンスクリプトの登録



実行結果（メモ帳中に登録した棒と丸の外字が表示されています）

Last reviewed: Oct 09, 2019

Status: DRAFT

Ref: CASE#52047

Copyright © 2019 kitASP Corporation